

## Методические рекомендации по проведению мониторинга готовности первоклассников к обучению в школе

### 1. Организация мониторинга в общеобразовательной организации

Рекомендуется принять участие в мониторинге всем первоклассникам общеобразовательной организации (далее – ОО) с целью получения информации об уровне готовности первоклассников к школьному обучению и обеспечения качественного образовательного результата.

Организацию мониторинга в ОО осуществляет школьный координатор, может привлекаться технический специалист, которые назначаются приказом директора ОО.

Все необходимые материалы для проведения мониторинга будут размещены в РГИС ВШ в модуле «Оценка качества образования» в архиве «Инструментарий ГП 2023», который необходимо скачать заранее. Материалы для скачивания будут доступны после 14 сентября 2023 года.

Мониторинг проводит учитель, преподающий в 1 классе (рекомендуется совместно со школьным психологом). Для заполнения Карты первоклассника привлекаются медицинские работники ОО. Для внесения данных в РГИС ВШ может привлекаться технический специалист. Сведения об обучающихся для внесения данных в РГИС ВШ предоставляет учитель, осуществляющий обучение в данном классе.

Мониторинг включает четыре методики:

1. Рисунок человека
2. Графический диктант
3. Образец и правило
4. Первая буква.

Инструментарий, рекомендации по проведению и оцениванию результатов мониторинга размещены в РГИС ВШ в модуле «Оценка качества образования».

Работы первоклассников оцениваются учителями (классными руководителями) ОО, осуществляющими обучение в соответствующих классах.

Для получения информации об особенностях организации учебного процесса в ОО, а также о подготовке класса к обучению в школе проводится анкетирование учителей.

В анкетировании учителей принимает участие учитель ОО, преподающий в первом классе, в котором проводится мониторинг.

Ссылка и QR-код для участия в анкетировании учителей:

<https://clck.ru/35XChs>



В процессе мониторинга предусмотрено анкетирование родителей. Оно проводится с целью получения дополнительной информации о том, как обучающиеся готовились к школе.

Для участия в анкетировании родителей необходимо одному из родителей ребенка получить у учителя ссылку или QR-код и ответить на вопросы анкеты.

Учителю необходимо в РГИС ВШ в модуле «Оценка качества образования» скачать документ «Анкетирование родителей», раздать каждому родителю для участия в анкетировании.

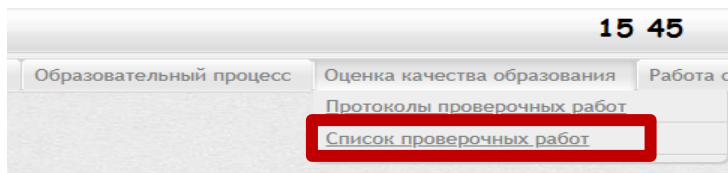
Ссылка и QR-код для участия в анкетировании родителей:

<https://clck.ru/35XD27>










## 2. Рекомендации по вводу данных, полученных в результате мониторинга

В главном меню в РГИС ВШ или на стартовом виджете нужно выбрать «Оценка качества образования» «Список проверочных работ»: →



[Список проверочных работ](#)

В списке проверочных работ в столбце «Действия» нажать кнопку -  Карта проверочной работы.

Список проверочных работ					
Учебный год 2022-2023					
средняя общеобразовательная школа					
Наименование	Уровень	Предмет(ы)	Параллель(и)	Дата(ы) проведения	Действия
Задания Рисунок человека	Региональный		1	19.09.2022-30.09.2022	
Задания Графический диктант	Региональный		1	19.09.2022-30.09.2022	
Задания Образец и правило	Региональный		1	19.09.2022-30.09.2022	
Задания Первая буква	Региональный		1	19.09.2022-30.09.2022	
Карта первоклассника	Региональный		1	19.09.2022-30.09.2022	
1 - 5 из 5					 Добавить

Карта проверочной работы

Наименование\*

Задания Рисунок человека

Предметы\*

Человек x

Образовательные организации

Не выбрано

Уровень

Региональный

Параллели

1 x

Количество вариантов

1

Дата начала





19.09.2022

Дата окончания

30.09.2022

☒ Все организации

Ранжирование баллов по оценкам


Оценка	Минимальный балл	Максимальный балл	Действия
2			
3			
4			
5			

Сохранить основную информацию

Проверяемые умения

Наименование проверяемого умения	Действия
Волосы (шапка)	
Ноги	

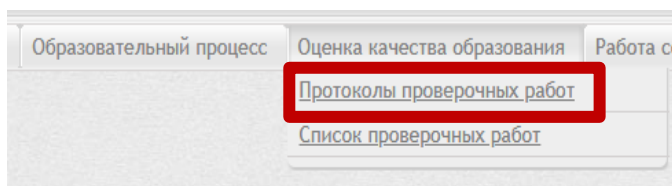
В Карте проверочной работы следует ознакомиться со структурой и скачать архив «Инструментарий ГП 2023». После чего организовать изучение материалов и тиражирование бланков.

Задания				
Номер	Уровень	Максимальный балл	Проверяемые умения	Действия
1	Базовый	2	• Рот	
2	Базовый	2	• Нос	
3	Базовый	2	• Руки	
4	Базовый	2	• Ноги	
5	Базовый	1	• Уши	
6	Базовый	1	• Волосы (шапка)	
7	Базовый	1	• Шея	
8	Базовый	1	• Пальцы	
9	Базовый	1	• Одежда	
10	Базовый	1	• Ступни (обувь)	
11	Базовый	2	• По 5 пальцев на каждой руке	
12	Базовый	8	• Способ изображения	
				 Добавить
Материалы проверочной работы в архиве				
Инструментарий ГП 2023.zip				
Пароль для архива проверочных работ				

В сроки, установленные ОО (рекомендуется не позднее 28 сентября 2023 года), провести мониторинг по предлагаемым четырем методикам и осуществить оценивание.

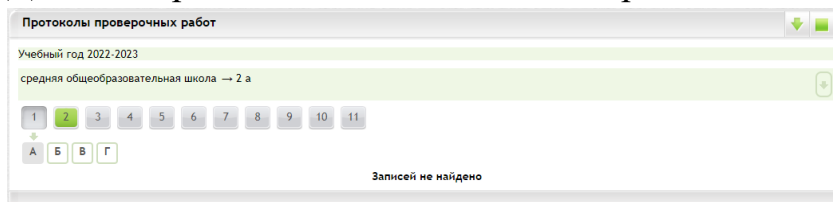
Протокол в модуле «Оценка качества образования» заполняется после завершения и проверки работ обучающихся.


В главном меню или на стартовом виджете нужно выбрать «Оценка качества образования» → «Протоколы проверочных работ»:

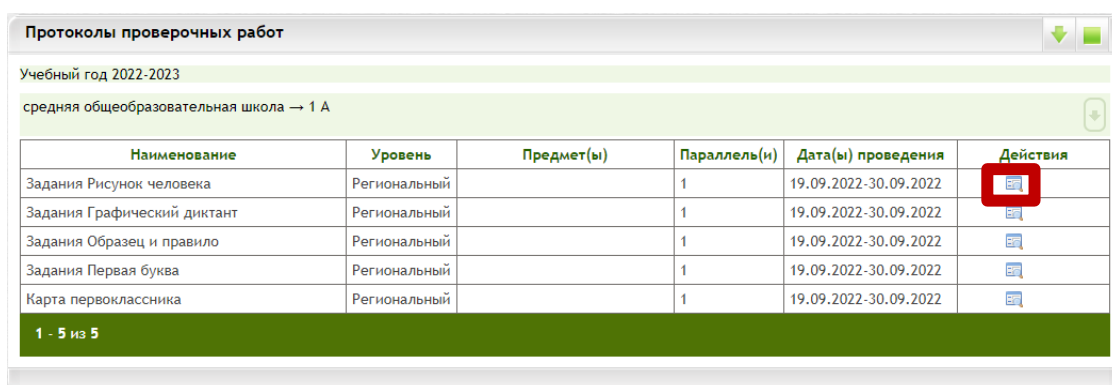


Протоколы проверочных работ

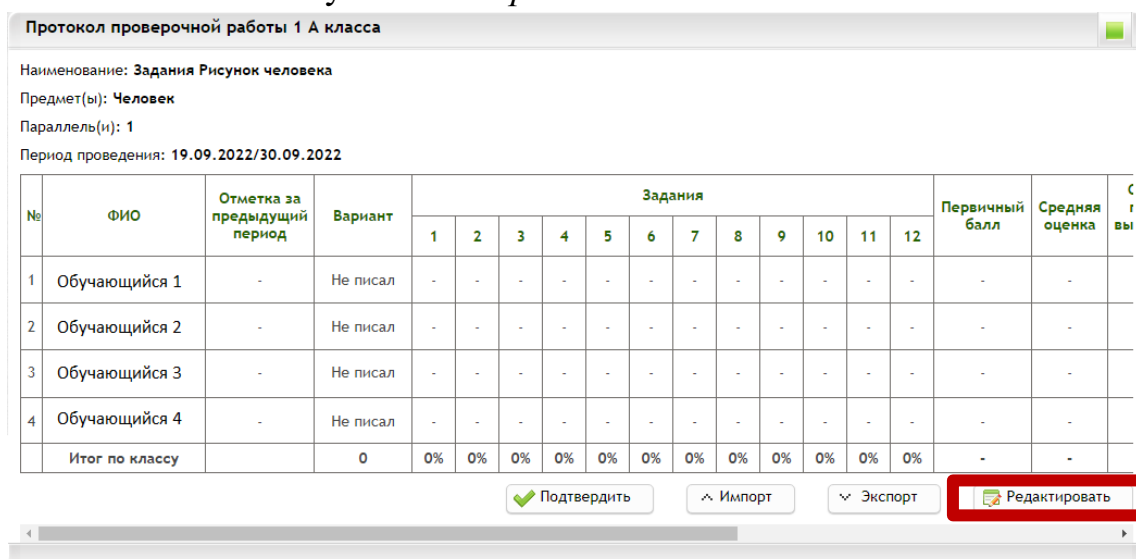
Далее выбрать класс для заполнения протокола



Для заполнения протокола нужно нажать кнопку  в столбце «Действия» → «Протокол проверочной работы»



Затем нажать кнопку «Редактировать».



В столбце «Вариант» нужно выбрать 1 каждому ученику. Если в день проведения одной из методик ученик отсутствовал или выбыл до этого периода ему нужно выбрать пункт «Не писал».

Кнопка «Экспорт» позволяет вывести сохраненные результаты в файл xls-формата.

**Протокол проверочной работы 1 А класса**

Наименование: Задания Рисунок человека  
Предмет(ы): Человек  
Параллель(ы): 1  
Период проведения: 19.09.2022/30.09.2022

№	ФИО	Отметка за предыдущий период	Вариант	Задания							Первичный балл	Средняя оценка	Средний процент выполнения работы	Умения		
				1	2	3	4	5	6	7				1	2	3
1	Обучающийся 1	-	1	1	-	1	2	-	1	1	6	-	60%	67%	75%	33%
2	Обучающийся 2	-	2	0	1	0	0	-	1	-	2	-	20%	0%	50%	0%
3	Обучающийся 3	-	Не писал	-	-	-	-	-	-	-	-	-	-	-	-	-
4	Обучающийся 4	-	1	1	1	-	2	1	0	1	6	-	60%	67%	75%	33%
5	Обучающийся 5	-	1	1	0	0	-	1	1	1	4	-	40%	67%	25%	33%
6	Обучающийся 6	-	2	1	1	1	2	2	1	1	9	-	90%	67%	100%	100%
7	Обучающийся 7	-	2	0	1	-	-	1	0	-	2	-	20%	0%	25%	33%
8	Обучающийся 8	-	Не писал	-	-	-	-	-	-	-	-	-	-	-	-	-
Итого по классу			6	67%	67%	33%	50%	42%	67%	33%	5	0	48%	44%	58%	39%

8	Обучающийся 8	-	Не писал	-	-	-	-	-	-	-	-	-	-	-	-	-
Итого по классу			6	67%	67%	33%	50%	42%	67%	33%	5	0	48%	44%	58%	39%

1	A	B	C	D	E	F	G	H	I	J	K	L	M	N	O	P	Q	R	S	T	U	V	W
2	Протокол проверочной работы																						
3	Наименование:		Предмет:		Параллель:		Дата/Период проведения:																
4	Диагностическая работа																						
5	№	Ф.И.О.	Отметка за предыдущий период	Вариант	Задания							Правильный балл	Средняя оценка	Средний процент выполнения работы	Максимальный уровень (по 5-балльной шкале)	Базовый уровень (%)	Полный уровень (%)	Полный уровень (по 5-балльной шкале)	Высокий уровень (%)	Высокий уровень (по 5-балльной шкале)	Проверяемые умения (%)		
6					1	2	3	4	5	6	7										Умение №1	Умение №2	Умение №3
7	1	Обучающийся 1	1	1	0	1	2	0	1	1	6	0	60	3	75	3	50	0	0	67	75	33	
8	2	Обучающийся 2	1	0	1	0	0	0	1	0	2	0	20	2	50	0	0	0	0	50	0	-	
9	3	Обучающийся 3	Не списан	-	-	-	-	-	-	-	-	-	-	-	-	-	-	-	-	-	-	-	
10	4	Обучающийся 4	1	1	1	0	2	1	0	1	6	0	60	2	50	4	67	0	0	67	75	33	
11	5	Обучающийся 5	1	1	0	0	0	1	1	1	4	0	40	2	50	2	33	0	0	67	25	33	
12	6	Обучающийся 6	1	1	1	1	2	2	1	1	9	0	90	4	100	5	83	0	0	67	100	100	
13	7	Обучающийся 7	1	0	1	0	0	1	0	0	2	0	20	1	25	1	17	0	0	0	25	33	
14	8	Обучающийся 8	Не списан	-	-	-	-	-	-	-	-	-	-	-	-	-	-	-	-	-	-	-	
15	Всего по классу:											5	0	48	2	58	3	42	0	0	45	58	39
16																							
17																							

2. В списке протоколов нажать кнопку «Подтвердить протокол» 








Протокол проверочной работы

Задания														Первичный балл	С
3	4	5	6	7	8	9	10	11	12	13	14				
1	0	1	1	0	2	0	2	-	1	0	1	11			
1	1	1	1	-	0	0	2	-	1	-	-	9			
1	1	-	1	-	2	-	2	1	0	-	0	10			
1	0	1	1	1	0	0	2	0	0	0	1	9			
1	0	1	1	2	2	0	2	0	0	0	1	12			
1	1	1	1	-	0	-	2	-	1	-	1	10			
20%	25%	42%	100%	25%	50%	0%	100%	6%	17%	0%	17%	10			

Протоколы проверочных работ

Учебный год 2022-2023

средняя общеобразовательная школа → 1 А

Наименование	Уровень	Предмет(ы)	Параллель(и)	Дата(ы) проведения	Действия
Задания Рисунок человека	Региональный		1	19.09.2022-30.09.2022	  
Задания Графический диктант	Региональный		1	19.09.2022-30.09.2022	
Задания Образец и правило	Региональный		1	19.09.2022-30.09.2022	
Задания Первая буква	Региональный		1	19.09.2022-30.09.2022	
Карта первоклассника	Региональный		1	19.09.2022-30.09.2022	

1 - 5 из 5

Красным шрифтом в списке выделяются еще неподтвержденные протоколы. После подтверждения цвет шрифта в строке изменится с красного на серый и кнопка «Подтвердить протокол» будет скрыта.

### 3. Использование результатов

Данный мониторинг позволит учителю и родителям оценить уровень развития ребенка и его готовности к обучению, а также наметить пути поддержки каждого обучающегося в процессе адаптации к школе, учитывая его особенности.

В ОО останутся все результаты детей, которые при необходимости могут использовать учителя или психологи в организации индивидуальной работы с ребенком.

ОО рекомендуется провести детальный анализ полученных данных. Администрации ОО учитывать результаты мониторинга при выработке мер по совершенствованию образовательной деятельности. Учителям, психологам и логопедам использовать результаты мониторинга в организации образовательной деятельности с целью осуществления психолого-педагогической поддержки обучающихся.